



京田辺市中学校昼食予約システムについて

中学校昼食予約システムお問い合わせ先：

ビジネスラリアート株式会社
京田辺市中学校昼食予約システム

TEL：075-256-3311

受付時間 9：00～19：00



▼目次

京田辺市立給食システムとは -----	2
ログイン画面 -----	3
利用者登録について -----	4
チャージ（支払手続き）方法について -----	8
オーダー（注文）方法について -----	21
キャンセル方法について -----	25
生徒情報の追加方法について -----	30
新学年の組・出席番号の登録方法について -----	35



京田辺市立中学校給食予約システムとは

(スマホ用)

京田辺市立中学校給食予約システムとは

京田辺市の中学校生徒の保護者等を対象とした給食を予約できるシステムです。
給食を便利に注文できるよう、パソコン、携帯電話により予約をすることができます。

京田辺市立中学校給食システムURL
(パソコン、携帯共通)

<http://kyotanabe-lunch.eigyo.co.jp/>



①まずは利用者登録をしましょう

ご利用いただくには利用者登録が必要です。
登録を行い、生徒の登録も行いましょう。

②チャージをしましょう

給食をオーダーするには、前もってチャージする必要があります。
チャージをするには、クレジットカード、コンビニ、銀行振込にてお支払方法をお選びいただけます。

③給食をオーダーしましょう

チャージを済ませたら、給食のオーダーが可能です。
希望日にあらかじめオーダーの予約をしておきます。
当日、オーダーした給食が配膳されます。
給食のオーダーはパソコン、携帯からお使いいただけます。



<パソコンイメージ>



<携帯・スマートフォンイメージ>





▼ログインしましょう！

中学校給食予約システム
京田辺市

京田辺市中学校給食予約システムへようこそ

↓マイページへログインする↓
簡単ログイン

[簡単ログインとは？](#)

[ID/パスワードでログイン](#)

ID(半角数字6桁)を入力してください

パスワード(半角数字4桁)を入力してください

ログイン

1 はじめての方は利用者登録から

※ [パスワードを忘れた時](#)

■都フーズ株式会社

[TOPへ](#)

■昼食システムについて
↳ 中学校給食予約システムとは
↳ チャージ(支払い手続き)の流れ
↳ 予約方法の流れ
↳ よくある質問 Q&A

[特定商取引法に基づく表記](#)
[個人情報取り扱い方針](#)

2013(c)Kyotanabe City
All Right Reserved.

①ご利用登録を行います。
ご利用登録の詳細→34P
(すでに登録済みの方は②番へお進みください。)

②ユーザーID(6ケタ)と
パスワード(4ケタ)を入力し、
ログインボタンをクリック！

※パスワードを忘れてしまった場合は、パスワードを忘れた方はコチラ
をクリックして確認してください。




利用者登録について

(スマホ用)

▼利用者登録をしましょう！

1

 中学校給食予約システム
京田辺市

利用者登録

下記の項目を入力して利用者登録を行ってください。

*の項目は入力必須項目です。

■学校*
選択してください ▼

■パスワード*
(半角数字)
4桁で入力してください。

■メールアドレス*

■保護者氏名*

■保護者カナ*

■郵便番号*
半角数字で入力してください。(ハイフン不要)

■都道府県*
京都府 ▼

■住所*

①左記のフォームにて、
ご利用者登録を行ってください。
*の項目は必須項目となります。

⇒次のページへ続く



利用者登録について

(スマホ用)

▼利用者登録をしましょう！

中学校給食予約システム
京田辺市

利用者登録

下記の項目を入力して利用者登録を行ってください。

*の項目は入力必須項目です。

■学校*
テスト学校

■パスワード*
(半角数字)
1234 4桁で入力してください。

■メールアドレス*
 @ com

■保護者氏名*
京田辺市一太

■保護者カナ*
キョウタナベシイチ

■郵便番号*
半角数字で入力してください。(ハイフン不要)

■都道府県*
京都府

■住所*


確認 ②

②必要情報を入力し、【確認】
ボタンをクリック！

⇒次のページへ続く



▼利用者登録をしましょう！



中学校給食予約システム

京田辺市

利用者登録

学校
テスト学校
パスワード
1234
メールアドレス
Koudaitaira@gmail.com
保護者名
京田辺市一太
保護者カナ:キョウタナベシイチ
郵便番号:6008418
都道府県:京都府
住所:京都市下京区烏丸通松原下る五条烏丸町401番地
マンション・建物名など:
電話番号:0989415888
生徒名:
京田辺次郎
生徒名カナ:
キョウタナベジロウ
学年:1年
組:2組
出席番号:3

登録する

③

[TOPへ](#)

■昼食システムについて

- [ト中学校昼食予約システムとは](#)
- [トチャージ\(支払い手続き\)の流れ](#)
- [ト予約方法の流れ](#)
- [トよくある質問 Q&A](#)

[特定商取引法に基づく表記](#)
[個人情報取り扱い方針](#)


2013(c)Kyotanabe City
All Right Reserved.

③確認画面が表示されますので
内容を確認の上、【登録する】
をクリックしてください。

⇒次のページへ続く



▼利用者登録をしましょう！



中学校給食予約システム

京田辺市

利用者登録

④ 利用者登録が完了しました。

下記はユーザーIDとパスワードとなります。登録メールアドレスへ通知を行いましたので大切に保管してください。
メールが届かない場合は、ユーザーIDとパスワード情報でログインして登録情報画面でメールアドレスをご確認ください。
また、ドメイン指定受信されているかたは @kyotanabe-lunch.eigyo.co.jp を追加してください。

[ドメイン指定受信追加方法](#)

ユーザーID : 000015
パスワード : 1234

[予約システムへ](#)

[TOPへ](#)

■昼食システムについて

- └中学校昼食予約システムとは
- └チャージ(支払い手続き)の流れ
- └予約方法の流れ
- └よくある質問 Q&A

[特定商取引法に基づく表記](#)
[個人情報取り扱い方針](#)

2013(c)Kyotanabe City
All Right Reserved.

④これにて、利用者登録完了となります。

※ご登録頂いたメールアドレスにユーザーID/パスワードが届きます。



チャージ（支払手続き）方法について

(スマホ用)

▼チャージをしましょう！

①ユーザーID（半角数字6桁）とパスワード（半角数字4桁）を入力します。

②【ログイン】をクリックします。

⇒次のページへ続く



チャージ（支払手続き）方法について

(スマホ用)

▼チャージをしましょう！

中学校給食予約システム
京田辺市

京田辺市一太さん
現在0食分のチャージポイントがあります。

マイページ

京田辺市一太さん
0食分
のチャージポイントがあります。

■お知らせ
弁当予約システムがスタートしました。ユーザー登録をお願いします。
[このチャージ方法の詳細はこちら](#)

マイメニュー

③ [チャージ（支払手続き）する](#)

- [お弁当をオーダー\(注文\)する](#)
- [予約状況を確認・キャンセルする](#)
- [チャージ履歴](#)
- [登録情報を確認/編集する\(生徒情報を追加登録する場合もこちらから\)](#)
- [ログアウト](#)
- [退会する](#)

■都フーズ

■昼食システムについて

- [中学校昼食予約システムとは](#)
- [チャージ（支払い手続き）の流れ](#)
- [予約方法の流れ](#)
- [よくある質問 Q&A](#)

[特定商取引法に基づく表記](#)
[個人情報取り扱い方針](#)

2013(c)Kyotanabe City
All Right Reserved.

③マイメニューに遷移します。
右上の【チャージ（支払手続き）する】をクリックします。


⇒次のページへ続く



チャージ（支払手続き）方法について

(スマホ用)

▼チャージをしましょう！

 **中学校給食予約システム**
京田辺市

京田辺市一太さん
現在0食分のチャージポイントがあります。

お支払い方法選択

④
お支払い方法を選択してください。

☐ クレジットカード (VISA・JCB・DC 等)
☐ コンビニ払い (ファミリーマート・ローソン・セブンイレブン)
☐ ゆうちょ銀行振込

次へすすむ

マイページへ

■昼食システムについて
└中学校昼食予約システムとは
└チャージ(支払い手続き)の流れ
└予約方法の流れ
└よくある質問 Q&A

[特定商取引法に基づく表記](#)
[個人情報取り扱い方針](#)

2013(c)Kyotanabe City
All Right Reserved.

【コンビニ支払いの場合】
※まず、マイメニューの
チャージ（支払い手続き）する
をクリックします。

④お支払い方法
「コンビニ払い（ファミリーマー
ト・ローソン・セブンイレブン）」
を選択。選択後、【次へすすむ】を
クリックします。


⇒次のページへ続く



チャージ（支払手続き）方法について

(スマホ用)

▼チャージをしましょう！



中学校給食予約システム

京田辺市

京田辺次郎さん
現在6食分のチャージポイントがあります。

チャージ額決定

⑤チャージを行います。
チャージ額を選択してください。

- ☐ コンビニ払い:3食分 : 1,280円
- ☐ コンビニ払い:10食分 : 3,680円
- ☐ コンビニ払い:15食分 : 5,400円
- ☐ コンビニ払い:20食分 : 7,200円

次へ

マイページへ

■昼食システムについて

- ト中学校昼食予約システムとは
- トチャージ(支払い手続き)の流れ
- ト予約方法の流れ
- トよくある質問 Q&A

[特定商取引法に基づく表記](#)
[個人情報取り扱い方針](#)

【コンビニ支払いの場合】

⑤チャージする金額を、「1280円」「3680円」「5400円」「7200円」のいずれかより選択します。選択後、【次へ】をクリックします。


⇒次のページへ続く



チャージ（支払手続き）方法について

(スマホ用)

▼チャージをしましょう！

 **中学校給食予約システム**
京田辺市

京田辺市一太さん
現在**0食分**のチャージポイントがあります。

お支払いコンビニ選択

⑥
お支払い先のコンビニを選択してください。

☐ ファミリーマート
☐ ローソン
☐ セブンイレブン

確認する

[マイページへ](#)

■昼食システムについて
└中学校昼食予約システムとは
└チャージ（支払い手続き）の流れ
└予約方法の流れ
└よくある質問 Q&A

[特定商取引法に基づく表記](#)
[個人情報取り扱い方針](#)

2013(c)Kyotanabe City
All Right Reserved.

【コンビニ支払いの場合】

⑥お支払い先のコンビニを、「ローソン」「ファミマ」「セブンイレブン」のいずれかより選択します。選択後、【確認する】をクリックします。


⇒次のページへ続く



チャージ（支払手続き）方法について

（スマホ用）

▼チャージをしましょう！



中学校給食予約システム

京田辺市

京田辺次郎さん
現在**6食分**のチャージポイントがあります。

7 注文情報確認

注文情報を確認してください。

■チャージ金額：
コンビニ払い:3食分 1,280円

■お支払い方法：
コンビニ払い（ファミリーマート・ローソン・セブンイレブン）

■注文者情報：
お名前:京田辺次郎様

※「チャージ確定」ボタンは何度も押さないでください。

チャージ確定

修正する

マイページへ

⑦ 注文情報を確認します。確認して問題がなければ、【チャージ確定】をクリックします。内容に誤りがあり修正したい場合は、【修正する】をクリックします。

【企業番号】と【注文番号】を控えて頂き、コンビニにてお支払いし、チャージ完了となります。
※登録して頂いているメールアドレスに、「チャージ受付完了メール」が届きます。



チャージ（支払手続き）方法について

(スマホ用)

▼チャージをしましょう！

京田辺市 中学校給食予約システム

京田辺市一太さん
現在0食分のチャージポイントがあります。

⑧ お支払い方法選択

お支払い方法を選択してください。

- ☒ クレジットカード（VISA・JCB・DC 等）
- ☐ コンビニ払い（ファミリーマート・ローソン・セブンイレブン）
- ☐ ゆうちょ銀行振込

[次へすすむ](#)

[マイページへ](#)

■昼食システムについて

- [中学校昼食予約システムとは](#)
- [チャージ（支払い手続き）の流れ](#)
- [予約方法の流れ](#)
- [よくある質問 Q&A](#)

[特定商取引法に基づく表記](#)
[個人情報取り扱い方針](#)

2013(c)Kyotanabe City
All Right Reserved.

【クレジットカードの場合】
※まず、マイメニューの
チャージ（支払い手続き）する
をクリックします。

⑧お支払い方法
「クレジットカード（VISA・JCB・
DC 等）」を選択します。選択後、
【次へすすむ】をクリックします。


⇒次のページへ続く



チャージ（支払手続き）方法について

（スマホ用）

▼チャージをしましょう！

 中学校給食予約システム
京田辺市

京田辺次郎さん
現在6食分のチャージポイントがあります。

チャージ額決定

チャージを行います。
チャージ額を選択してください。

- ☐ クレジットカード：10食分 : 3,600円
- ☐ クレジットカード：15食分 : 5,400円
- ☐ クレジットカード：20食分 : 7,200円

次へ

マイページへ

【クレジットカードの場合】
※まず、マイメニューの
チャージ（支払い手続き）する
をクリックします。

⑨チャージする金額を、「3600円」
「5400円」「7200円」のいずれかよ
り選択します。選択後、【次へ】を
クリックします。


⇒次のページへ続く



チャージ（支払手続き）方法について

(スマホ用)

▼チャージをしましょう！

 中学校給食予約システム
京田辺市

京田辺市一太さん
現在0食分のチャージポイントがあります。

10 クレジットカード情報入力

クレジットカード番号と有効期限を入力してください。

■クレジットカード番号を入力する:
番号を入力する際、「-」は不要です。16桁の数字を入力してください。(半角)

■有効期限:
---- 年 -- 月

確認する

[マイページへ](#)

■昼食システムについて
└中学校昼食予約システムとは
└チャージ(支払い手続き)の流れ
└予約方法の流れ
└よくある質問 Q&A

[特定商取引法に基づく表記](#)
[個人情報取り扱い方針](#)

2013(c)Kyotanabe City
All Right Reserved.

【クレジットカードの場合】

- ⑩ クレジット情報を入力します。
- ・クレジットカード番号
 - ・有効期限
- 入力後、【確認する】をクリックします

その後注文情報を確認します。確認して問題がなければ、【チャージ確定】をクリックします。内容に誤りがあり修正したい場合は、【修正する】をクリックします。

チャージ完了画面となります。
チャージ完了となります。
※登録して頂いているメールアドレスに、「チャージ受付完了メール」が届きます。



チャージ（支払手続き）方法について

(スマホ用)

▼チャージをしましょう！

中学校給食予約システム
京田辺市

京田辺市一太さん
現在0食分のチャージポイントがあります。

お支払い方法選択

⑪ お支払い方法を選択してください。

☐ クレジットカード (VISA・JCB・DC 等)
☐ コンビニ払い (ファミリーマート・ローソン・セブンイレブン)
☒ ゆうちょ銀行振込

次へすすむ

マイページへ

■ 昼食システムについて
└ 中学校昼食予約システムとは
└ チャージ(支払い手続き)の流れ
└ 予約方法の流れ
└ よくある質問 Q&A

特定商取引法に基づく表記
個人情報取り扱い方針

2013(c)Kyotanabe City
All Right Reserved.

【銀行振込支払いの場合】
※まず、マイメニューの
チャージ（支払い手続き）する
をクリックします。

⑪ お支払い方法
「ゆうちょ銀行振込」を選択します。
選択後、【次へすすむ】をクリック
します。

⇒次のページへ続く



チャージ（支払手続き）方法について

(スマホ用)

▼チャージをしましょう！

京田辺次郎さん
現在6食分のチャージポイントがあります。

チャージ額決定

チャージを行います。
チャージ額を選択してください。

⑫

- ☐ ゆうちょ銀行振込:1食分 : 360円
- ☐ ゆうちょ銀行振込:2食分 : 720円
- ☐ ゆうちょ銀行振込:3食分 : 1,080円
- ☐ ゆうちょ銀行振込:4食分 : 1,440円
- ☐ ゆうちょ銀行振込:5食分 : 1,800円
- ☐ ゆうちょ銀行振込:6食分 : 2,160円
- ☐ ゆうちょ銀行振込:7食分 : 2,520円
- ☐ ゆうちょ銀行振込:8食分 : 2,880円
- ☐ ゆうちょ銀行振込:9食分 : 3,240円
- ☐ ゆうちょ銀行振込:10食分 : 3,600円
- ☐ ゆうちょ銀行振込:11食分 : 3,960円
- ☐ ゆうちょ銀行振込:12食分 : 4,320円
- ☐ ゆうちょ銀行振込:13食分 : 4,680円
- ☐ ゆうちょ銀行振込:14食分 : 5,040円
- ☐ ゆうちょ銀行振込:15食分 : 5,400円
- ☐ ゆうちょ銀行振込:16食分 : 5,760円
- ☐ ゆうちょ銀行振込:17食分 : 6,120円
- ☐ ゆうちょ銀行振込:18食分 : 6,480円
- ☐ ゆうちょ銀行振込:19食分 : 6,840円
- ☐ ゆうちょ銀行振込:20食分 : 7,200円

確認する

【銀行振込支払いの場合】

⑫チャージする金額を、「360円」～「7200円」から選びます。
「確認する」をクリック

⇒次のページへ続く



チャージ（支払手続き）方法について

(スマホ用)

▼チャージをしましょう！

13

⑬ チャージ(支払手続き)する

注文情報を確認してください。

チャージ金額

ゆうちょ銀行振込1食分 360円

お支払い方法

ゆうちょ銀行振込

注文者情報

京田辺次郎様

※「チャージ確定」ボタンは何度も押さないでください。

チャージ確定 修正する

マイメニュー

京田辺次郎さん

現在6食分のチャージポイントがあります。

▶ チャージ(支払手続き)する

▶ お弁当をオーダー(注文)する

▶ 予約状況を確認・キャンセルする

▶ チャージ履歴

▶ 登録情報を確認/編集する

【銀行振込支払いの場合】

⑬注文情報を確認します。確認して問題がなければ、【チャージ確定】をクリックします。内容に誤りがあり修正したい場合は、【修正する】をクリックします。

⇒次のページへ続く



チャージ（支払手続き）方法について（つづき）

（スマホ用）

▼チャージをしましょう！（つづき）



中学校給食予約システム

京田辺市

⑭

京田辺市一太さん
現在0食分のチャージポイントがあります。

チャージ完了

チャージを受付しました。
メールにて、お振込み情報を通知しましたので、ご確認ください。

チャージ受付番号 L00008U0000015-140305101019

マイページへ

■昼食システムについて

- ト中学校昼食予約システムとは
- トチャージ（支払い手続き）の流れ
- ト予約方法の流れ
- トよくある質問 Q&A

特定商取引法に基づく表記

個人情報取り扱い方針

2019(c)Kyotanabe City
All Right Reserved.

⑭チャージ完了画面となります。
口座情報を控えて頂き、お振込して
いただき、チャージ完了となります。

※口座番号は毎回変更されます。
ご注意ください。

※登録して頂いているメールアドレスに、「チャージ受付完了メール」
が届きます。



オーダー（注文）方法について

(スマホ用)

▼給食をオーダー（注文）しましょう！

お弁当をオーダー（注文）する

STEP1 予約日選択画面

STEP1 注文日を選択 → STEP2 オーダーリストで確認 → STEP3 注文確認・完了

お弁当カレンダーより、予約を希望する日付のお弁当の◎ボタンをクリックしてください。
一度に複数の日付を予約することができます。
※◎ボタンをクリックするだけでは予約完了ではありません。【オーダーリストにすすむ】より予約手続きにお進みください。
※平日にも関わらず空欄になっている場合は、学校の行事等により昼食が不要な日です。

選択したすべての献立をオーダーリストに追加する場合は下記のボタンを押してください。

オーダーリストにすすむ

前の月	2014年3月					次の月
日	月	火	水	木	金	土
						1
2	3	4	① 5	① 6	7	8
	○ 目 替わ り弁 当 ○ な し	○ ハ ン バー グ ○ な し	◎ 豚 肉キ ムチ ○ な し	◎ と んか つ ○ な し	○ す き焼き ○ な し	

※まず、マイメニューの
給食をオーダー（注文）する
をクリックします。

①↓メニューは単品ずつ注文します。
献立カレンダーより、①のように
メニューそばにあるボタンをクリッ
クし注文を希望します。
→【◎】ボタンをクリックします。

②メニューを決めた後【オーダーリ
ストにすすむ】ボタンをクリックし
ます。

⇒次のページへ続く



オーダー（注文）方法について（つづき）

（スマホ用）

▼給食をオーダー（注文）しましょう！（つづき）

京田辺市 中学校給食予約システム

京田辺市一太さん
現在6食分のチャージポイントがあります。

STEP2 オーダーリスト画面

現在、オーダーリストに2件の予約が入っています。

下記のオーダーリストをご確認の上、【予約確認画面に進む】ボタンを押してください。
追加で予約される方は、【予約を続ける】を押して献立表にお戻りください。
取消をされる場合は、献立名の隣にある【取消する】を押してください。

オーダーリスト

[1]2014/03/05（水） 豚肉キムチ	③ 取消する
[2]2014/03/06（木） とんかつ	取消する

計:2 食分

生徒名:京田辺次郎
現保有チャージポイント:6 食分
予約後チャージポイント:4 食分

予約を続ける

④ 予約確認画面に進む

マイページへ

※前のページで説明した、
【オーダーリストにすすむ】ボタン
をクリックした後、オーダーリスト
の内容確認画面が表示されます。

③↓注文をキャンセルする場合↓
キャンセルする日・献立名を確認し、
【取消する】ボタンをクリックしま
す。

④↓注文を確定する場合↓
【予約確認画面に進む】ボタン
をクリックします。

⇒次のページへ続く



オーダー（注文）方法について（つづき）

（スマホ用）

▼給食をオーダー（注文）しましょう！（つづき）



中学校給食予約システム

京田辺市

京田辺市一太さん
現在**8食分**のチャージポイントがあります。

STEP3 予約確認画面

下記の予約内容をご確認の上、【予約確定】ボタンを押してください。

▼ 予約内容 ▼

[1]2014/03/05（水）
 └豚肉キムチ

[2]2014/03/06（木）
 └とんかつ

計:2 食分

現保有チャージポイント:8 食分
予約後チャージポイント:4 食分

▼生徒情報
京田辺次郎

下記の内容でよろしければ、【予約確定】を押してください。

⑤

予約を確定する

[マイページへ](#)

■昼食システムについて

[└中学校昼食予約システムとは](#)

[└チャージ（支払い手続き）の流れ](#)

[└予約方法の流れ](#)

[└よくある質問 Q&A](#)

[特定商取引法に基づく表記](#)
[個人情報取り扱い方針](#)

2013(c)Kyotanabe City
All Right Reserved.

※前のページで説明した、
【予約確認画面に進む】ボタンをクリックした後、注文確認画面が表示されます。

⑤↓注文を確定する場合↓

【予約を確定する】ボタンをクリックすると、注文完了となります。
※登録して頂いているメールアドレスに、「注文受付完了メール」が届きます。

⇒次のページに続く



オーダー（注文）方法について（つづき）

（スマホ用）

▼給食をオーダー（注文）しましょう！（つづき）

 中学校給食予約システム
京田辺市

京田辺市一太さん
現在4食分のチャージポイントがあります。

⑥ 予約完了

予約が完了しました。
登録しているメールアドレスに予約確認メールが届きます。
届かない場合は、メールアドレスをマイページの「登録情報を確認/編集する」で確認してください。

予約日：
2014/03/05（水）
受注ID：
L00008U000015-140305102759001

予約日：
2014/03/06（木）
受注ID：
L00008U000015-140305102800002

[マイページへ](#)

■昼食システムについて
└中学校昼食予約システムとは
└チャージ（支払い手続き）の流れ
└予約方法の流れ
└よくある質問 Q&A

[特定商取引法に基づく表記](#)
[個人情報取り扱い方針](#)

2013(c)Kyotanabe City
All Right Reserved.

⑥注文完了となります。

※登録して頂いているメールアドレスに、「注文受付完了メール」が届きます。



▼キャンセルを行う場合・・・・・・・・

中学校給食予約システム
京田辺市

京田辺市一太さん
現在0食分のチャージポイントがあります。

マイページ

京田辺市一太さん
0食分
のチャージポイントがあります。

■お知らせ
弁当予約システムがスタートしました。ユーザー登録をお願いします。
[このページの支払方法の詳細はこちら](#)

マイメニュー

- トチャージ(支払手続き)する
- トお弁当をオーダー(注文)する
- ①ト予約状況を確認・キャンセルする
- トチャージ履歴
- ト登録情報を確認/編集する(生徒情報を追加登録する場合もこちらから)
- トログアウト
- ト退会する

■都府県

■昼食システムについて

- ト中学校昼食予約システムとは
- トチャージ(支払い手続き)の流れ
- ト予約方法の流れ
- トよくある質問 Q&A

[特定商取引法に基づく表記](#)
[個人情報取り扱い方針](#)


2013(c)Kyotanabe City
All Right Reserved.

①予約状況を確認・キャンセルするをクリックし、注文状況を確認キャンセル画面へ移動します。

⇒次のページへ続く



▼キャンセルを行う場合・・・・・・・・



中学校給食予約システム

京田辺市

京田辺市一太さん
現在**4食分**のチャージポイントがあります。

オーダー状況一覧

2014年03月
[←前の月](#) [次の月→](#)

■2014年03月05日(水曜日)

生徒氏名：京田辺次郎
献立名：豚肉キムチ

■2014年03月06日(木曜日)

生徒氏名：京田辺次郎
献立名：とんかつ

[←前の月](#) [次の月→](#)

[マイページへ](#)

■昼食システムについて

[ト中学校昼食予約システムとは](#)
[トチャージ\(支払い手続き\)の流れ](#)
[ト予約方法の流れ](#)
[トよくある質問 Q&A](#)

[特定商取引法に基づく表記](#)
[個人情報取り扱い方針](#)

②日付と献立を確認し、日付をクリックします。

⇒次のページへ続く



キャンセル方法について

(スマホ用)

▼キャンセルを行う場合・・・・・・・・



中学校給食予約システム

京田辺市

京田辺市一太さん
現在**4食分**のチャージポイントがあります。

オーダー状況詳細

■対象日:
2014年03月05日(水曜日)

■献立名:
豚肉キムチ

■対象生徒:
京田辺次郎

③

キャンセルする

マイページへ

■昼食システムについて
└中学校昼食予約システムとは
└チャージ(支払い手続き)の流れ
└予約方法の流れ
└よくある質問 Q&A

[特定商取引法に基づく表記](#)
[個人情報取り扱い方針](#)

2013(c)Kyotanabe City
All Right Reserved.

③日付とメニューを確認。

キャンセルボタンをクリックします。

⇒次のページへ続く



キャンセル方法について

(スマホ用)

▼キャンセルを行う場合・・・・・・・・

中学校給食予約システム
京田辺市

京田辺市一太さん
現在4食分のチャージポイントがあります。

オーダーキャンセル

キャンセルしてもよろしいですか？

■対象日:
2014年03月05日(水曜日)

■献立名:
豚肉キムチ

■対象生徒:
京田辺次郎

④ キャンセル確定

⑤ いいえ

マイページへ

■昼食システムについて
ト中学校昼食予約システムとは
トチャージ(支払い手続き)の流れ
ト予約方法の流れ
トよくある質問 Q&A

[特定商取引法に基づく表記](#)
[個人情報取り扱い方針](#)

2013(c)Kyotanabe City
All Right Reserved.

④キャンセル確定をクリックする
キャンセルの確定となります。

⑤キャンセルを取り消す場合↓
【いいえ】ボタンをクリックします。



▼キャンセルを行う場合・・・・・・・・



中学校給食予約システム

京田辺市

京田辺市一太さん

現在5食分のチャージポイントがあります。

⑥

オーダーキャンセル

キャンセル完了しました。

[オーダー状況一覧](#)

[マイページへ](#)

■昼食システムについて

- [中学校昼食予約システムとは](#)
- [チャージ\(支払い手続き\)の流れ](#)
- [予約方法の流れ](#)
- [よくある質問 Q&A](#)

[特定商取引法に基づく表記](#)

[個人情報取り扱い方針](#)

2013(c)Kyotanabe City
All Right Reserved.

⑥以上でキャンセル作業の終了となります。



▼兄弟・姉妹の情報を追加したい・・・・・・・・

中学校給食予約システム
京田辺市

京田辺市一太さん
現在5食分のチャージポイントがあります。

マイページ

京田辺市一太さん
5食分
のチャージポイントがあります。

■お知らせ
弁当予約システムがスタートしました。ユーザー登録をお願いします。
[このページの支払方法の詳細はこちら](#)

マイメニュー

- チャージ(支払手続き)する
- お弁当をオーダー(注文)する
- 予約状況を確認・キャンセルする
- ① [登録情報を確認/編集する\(生徒情報を追加登録する場合もこちらから\)](#)
- ログアウト
- 退会する

■都府県

■昼食システムについて

- 中学校昼食予約システムとは
- チャージ(支払い手続き)の流れ
- 予約方法の流れ
- よくある質問 Q&A

[特定商取引法に基づく表記](#)
[個人情報取り扱い方針](#)

2013(c)Kyotanabe City
All Right Reserved.

①登録情報を確認/編集する（生徒情報を追加登録する場合もこちらから）をクリックする。

⇒次のページへ続く



▼兄弟・姉妹の情報を追加したい・・・・・・・・

登録情報確認

■保護者ID
000015
■保護者パスワード
1234
■保護者名
京田辺市一太
■保護者カナ
キョウタナベシイチ
■郵便番号
6008418
■都道府県
京都府
■住所
京都市下京区烏丸通松原下る五条烏丸町401番地
■マンション・建物名など
■電話番号
0989415666

編集する

生徒1
■生徒名:
京田辺次郎
■生徒名カナ:
キョウタナベジロウ
■学年:
1年
■組:
2組
■出席番号:
3

編集する

削除する

生徒情報を追加登録する場合は、[追加する]ボタンをクリックしてください。

②

追加する

②追加する
をクリックします。

⇒次のページへ続く



▼兄弟・姉妹の情報を追加したい・・・・・・・・

中学校給食予約システム
京田辺市

京田辺市一太さん
現在5食分のチャージポイントがあります。

お子様情報登録

③ 下記の項目を入力してお子様情報の登録を行ってください。

■生徒名:
京田辺三郎

■生徒名か:
キョウタナベサンロウ

■学年:
2 年

■組:
3 組

■出席番号:
4

確認

マイページへ

■昼食システムについて
ト中学校昼食予約システムとは
トチャージ(支払い手続き)の流れ
ト予約方法の流れ
トよくある質問 Q&A

特定商取引法に基づく表記
個人情報取り扱い方針

2013(c)Kyotanabe City
All Right Reserved.

③生徒情報を記入し確認します。
その後、「確認」をクリックします。

⇒次のページへ続く



▼兄弟・姉妹の情報を追加したい・・・・・・・・



中学校給食予約システム

京田辺市

京田辺市一太さん
現在5食分のチャージポイントがあります。

お子様情報登録

下記の内容で登録します。

■生徒名:
京田辺三郎

■生徒名か:
キョウタナベサンロウ

■学年:
2年

■組:
3組

■出席番号: ④
4

登録する

マイページへ

■昼食システムについて

ト中学校昼食予約システムとは

トチャージ(支払い手続き)の流れ

ト予約方法の流れ

トよくある質問 Q&A

特定商取引法に基づく表記

個人情報取り扱い方針


2013(c)Kyotanabe City
All Right Reserved.

④登録情報を再度確認し、「登録する」ボタンをクリックします。

⇒次のページへ続く



▼兄弟・姉妹の情報。諸注意・・・・・・・・



中学校給食予約システム

京田辺市

京田辺市一太さん
現在5食分のチャージポイントがあります。

お弁当をオーダー(注文)する

生徒選択 ⑤

生徒を選択してください*(必須)

京田辺三郎

戻る

お弁当選択へ

マイページへ

■昼食システムについて

- ト中学校昼食予約システムとは
- トチャージ(支払い手続き)の流れ
- ト予約方法の流れ
- トよくある質問 Q&A

特定商取引法に基づく表記

個人情報取り扱い方針

2013(c)Kyotanabe City
All Right Reserved.

⑤登録情報がオーダー画面に反映されます。

お弁当をオーダー（注文）する場合は、予約希望の生徒をプルダウンで選択した上で、お弁当選択へ進んで下さい。



▼新学年の組・出席番号を登録する場合・・・

①

新学年に進級されましたら、新学年の組・出席番号について、ご登録いただく必要がございます。
※学年は自動で更新されます。

① ユーザーID(6ケタ)とパスワード(4ケタ)を入力し、ログインボタンをクリック！

※パスワードを忘れてしまった場合は、**パスワードを忘れた方はコチラ**をクリックして確認してください。

⇒次のページへ続く



▼新学年の組・出席番号を登録する場合・・・

②「登録情報を確認／編集する（生徒情報を追加登録する場合もこちらから）」をクリック

⇒次のページへ続く



新学年の組・出席番号の登録方法について

(スマホ用)

▼新学年の組・出席番号を登録する場合・・・

中学校給食予約システム
京田辺市

京田辺市一太さん
現在13食分のチャージポイントがあります。

登録情報確認

■保護者ID
000213
■保護者パスワード
1111
■保護者名
BRテスト
■保護者カナ
ピーアールテスト
■郵便番号
6008418
■都道府県
京都府
■住所
京都市烏丸通松原下る五条烏丸町401
■マヨツ・建物名など
■電話番号
0753535050

編集する

生徒1
■生徒名:
BRテスト
■生徒名カナ:
ピーアールテスト
■学年:
2年
■組:
3組
■出席番号:
6

3 編集する
削除する

③生徒情報の下、「編集する」をクリック

・お子様が2人以上いらっしゃる場合は、それぞれの登録が必要です。1人ずつ行ってください。

⇒次のページへ続く



▼新学年の組・出席番号を登録する場合・・・

④組、出席番号のプルダウンより、
新学年の組、出席番号を選択

⑤「更新する」をクリック

⇒次のページへ続く



▼新学年の組・出席番号を登録する場合・・・

以上で、組・出席番号の登録は完了です！